




Assemblea Online

Istruzioni su come accedere al portale e
votare online



Assemblea Nazionale Straordinaria FEDERKOMBAT
per le modifiche allo Statuto federale
Modalità Teleconferenza (online)
Roma (sala virtuale), 27 gennaio 2024



Assemblea Online

REQUISITI E AVVERTENZE

Si dispone di **prendere visione attentamente delle seguenti istruzioni** e predisporre la configurazione delle proprie attrezzature **almeno un giorno prima dell'Assemblea** al fine di verificare che sia tutto funzionante:

- Assicurarsi di avere una **connessione internet stabile**;
- Essere in possesso di un computer (PREFERIBILE E CONSIGLIABILE), uno smartphone o tablet con fotocamera e audio funzionanti;
- Assicurarsi che, per tutta la durata dell'Assemblea, il dispositivo mobile o il computer rimangano **costantemente collegati alla corrente elettrica**;
- Assicurarsi che, per tutta la durata dell'Assemblea, il computer o il dispositivo mobile rimangano **costantemente connessi ad Internet**;
- Assicurarsi che, per tutta la durata dell'Assemblea, il cellulare abbia **la modalità “Non Disturbare” (o similare) attiva**, per bloccare le notifiche in arrivo: la ricezione di una chiamata potrebbe infatti disturbare la conferenza video;
- Avere a portata di mano un **documento di identità** in corso di validità con fotografia.

Attenzione! La connessione tramite hotspot **non è da considerarsi “connessione stabile”**.

Istruzioni su come accedere al portale e votare online

Indice delle funzionalità



Accesso rapido



Ingresso in Assemblea



Votazione di maggioranza (Favorevole/Contrario/Astenuto)
Assistenza Online

Istruzioni su come accedere al portale e votare online

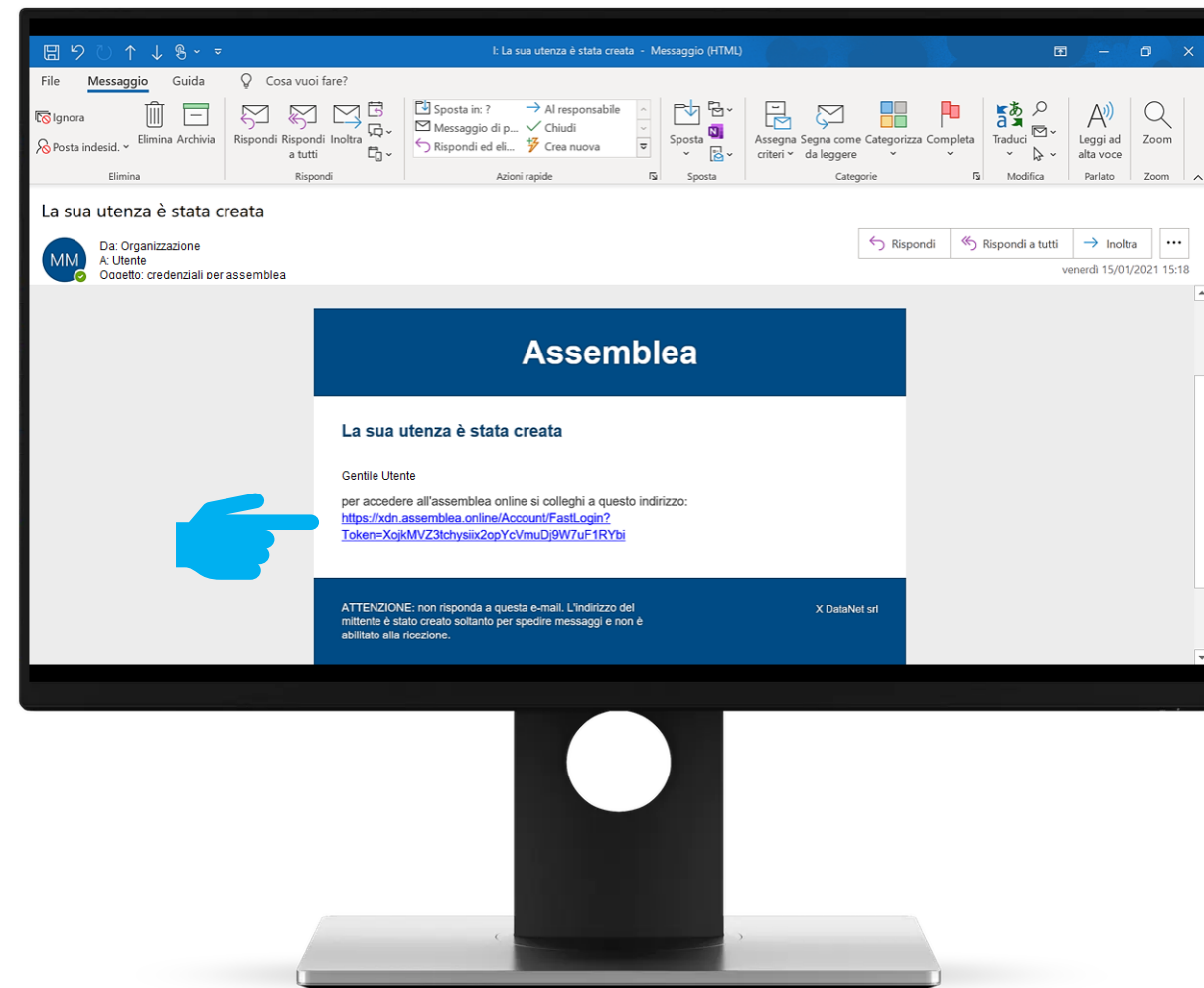


Accesso rapido

1. Dopo aver eseguito le operazioni di registrazioni (vedi manuale «Come Registrarsi»)
2. Riceverai un **messaggio di posta elettronica (e-mail)** contenente un link dall'indirizzo di posta elettronica : **federkombat@assemblea.online**
3. Cliccando sul link, **entri direttamente nell'Assemblea** senza bisogno di inserire username o password.

Per ragioni di sicurezza, la procedura di login rapido si accompagna con l'invio di un codice di sicurezza (OTP) via SMS.

Attenzione: se *non* ricevete la conferma via e-mail controllate che non sia stata inserita nella *posta indesiderata* (SPAM)



Istruzioni su come accedere al portale e votare online



Accesso con SMS



1. Riceverai un **codice di verifica via SMS** al numero di telefono specificato in fase di registrazione.
2. **Inserisci il codice** nel portale.
3. **Premi poi il pulsante «Verifica Codice»** per accedere all'Assemblea.



ASSEMBLEA NAZIONALE FEDERKOMBAT

Verifica codice di accesso

Inserisci il codice che hai ricevuto sul telefono cellulare

Codice *

Verifica codice

Istruzioni su come accedere al portale e votare online



Ingresso in Assemblea

Assemblea

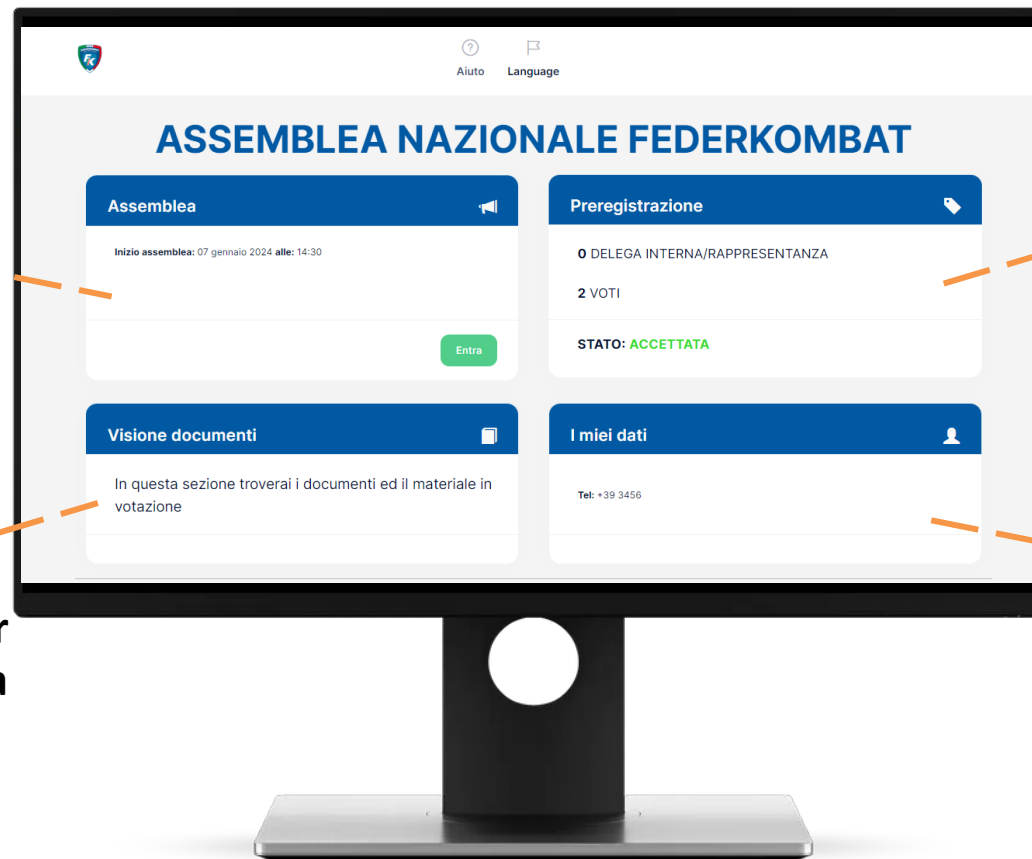
Consente l'accesso all'assemblea

(streaming video e votazioni)

Visione documenti

Contiene documentazione per lo svolgimento dell'Assemblea

(es. Statuto, liste di candidati, etc.)



Preregistrazione

Contiene i dati della tua registrazione

(deleghe interne, totale voti, etc.)

I miei dati

Contiene un riepilogo dei dati utente (non modificabili)

Istruzioni su come accedere al portale e votare online



Ingresso in Assemblea

Cliccando sul pulsante «**Entra**», quando l'assemblea è attiva, si effettua il **vero e proprio ingresso in Assemblea**.

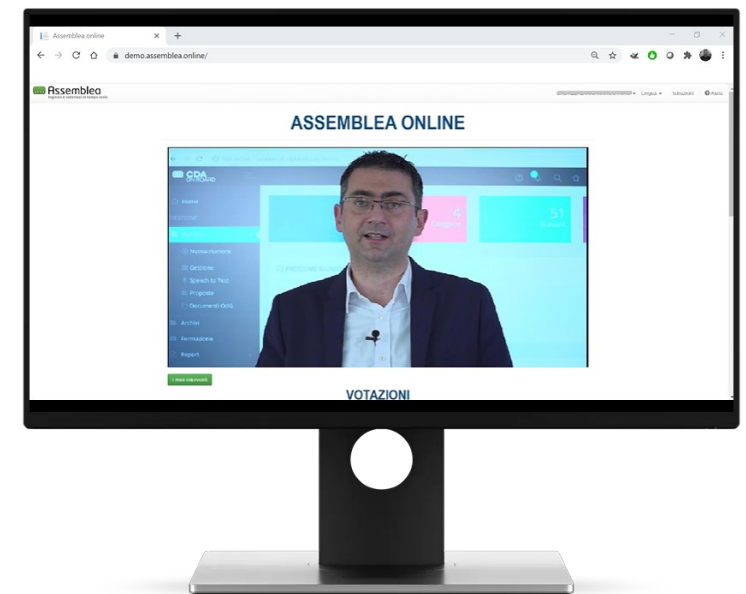
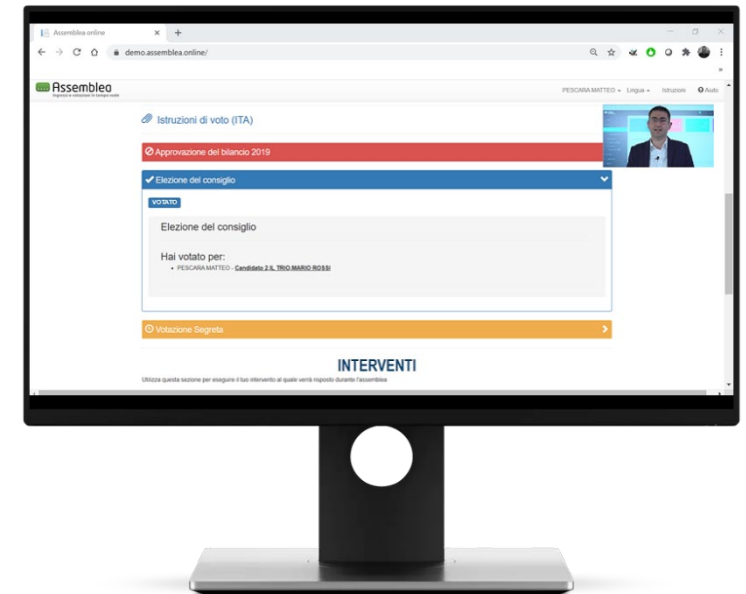


Istruzioni su come accedere al portale e votare online

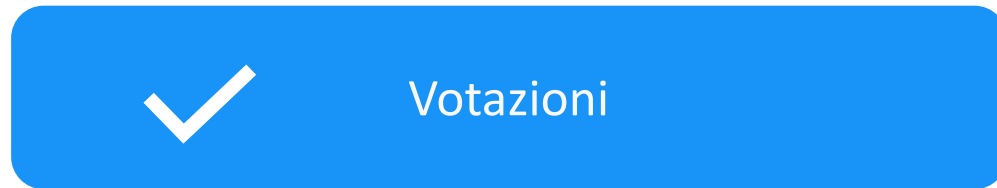


L'interfaccia di Assemblea Online prevede specifiche funzionalità per effettuare **votazioni online**.

L'interfaccia integra, nella parte alta dello schermo, anche **la diretta dell'evento assembleare**.



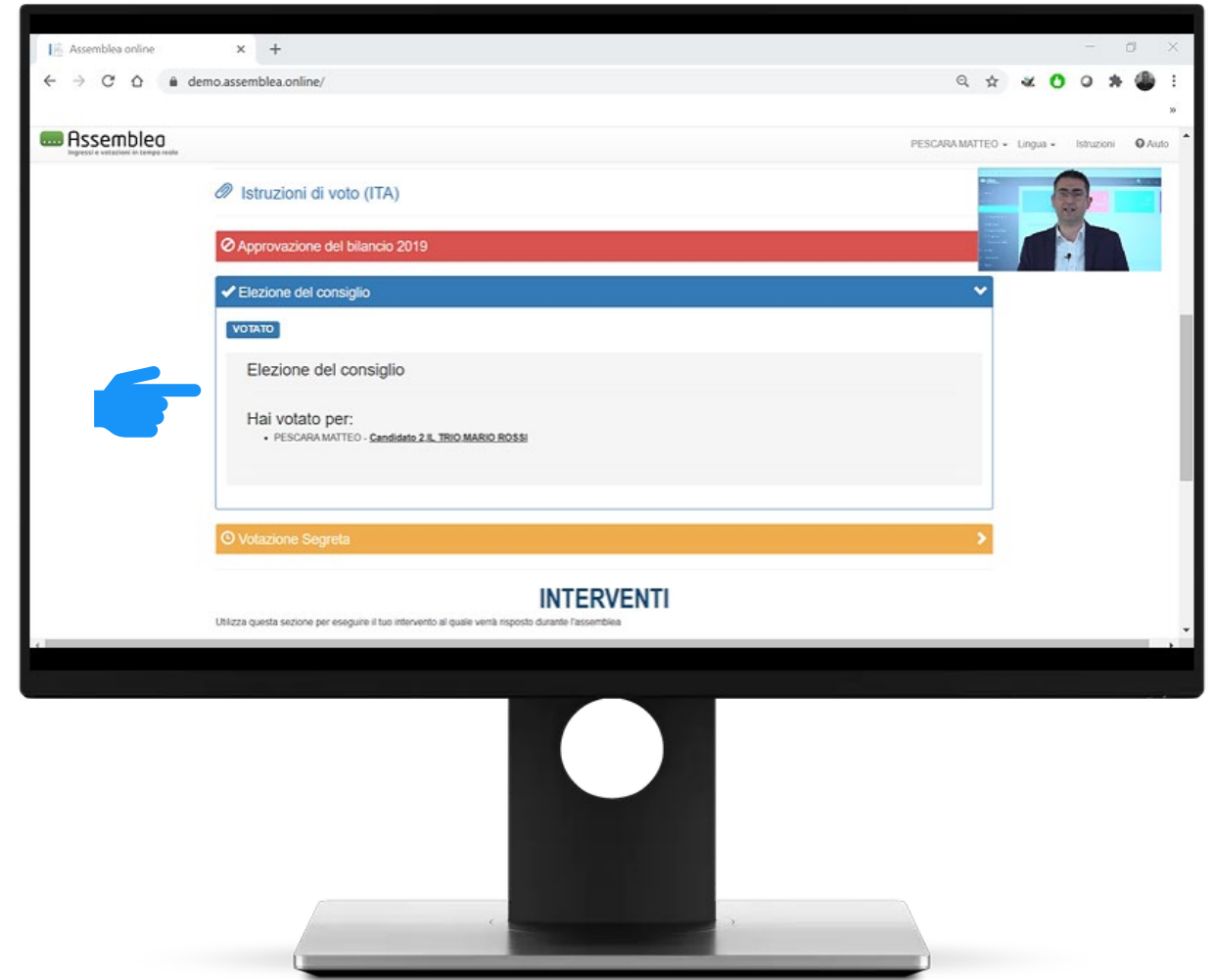
Istruzioni su come accedere al portale e votare online



Le votazioni vengono aperte o chiuse dalla Regia. Lo stato delle votazioni, a seconda del colore, indica che:

- **ARANCIONE:** la votazione **non è iniziata**
- **VERDE:** la votazione è stata **aperta**
- **BLU:** hai **già votato**
- **ROSSA:** la votazione è stata **chiusa**

Quando una votazione cambia di stato, **la pagina si aggiorna automaticamente.**



Istruzioni su come accedere al portale e votare online



Votazione di
maggioranza

Permette di esprimere **una sola preferenza** tra quelle elencate:
favorevole, contrario o astenuto.

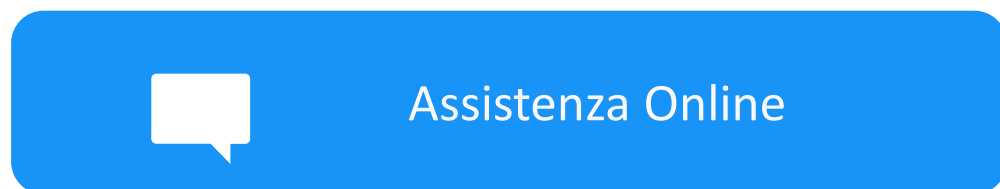
1. Clicca **sulla scelta di voto.**
2. Premi il tasto **«Vota».**
3. Si apre una **maschera di controllo** con cui confermare o modificare la scelta di voto.

Una volta confermato nella maschera di controllo, il voto non può più essere modificato.



The screenshot shows a web interface for the 'Approvazione del bilancio 2019'. At the top, there is a green header bar with the title and a dropdown arrow. Below the header, a green button labeled 'Votazione aperta' is visible. The main content area has a title 'Approvazione del bilancio 2019' and a dropdown menu for 'Vota per conto di:' with the selected option 'Me stesso e tutti i soci che rappresento'. Below this, there are three radio button options: 'FAVOREVOLI', 'CONTRARI', and 'ASTENUTI'. A blue hand icon points to the 'FAVOREVOLI' option. At the bottom right, there is a green button labeled 'Vota' with a hand icon, which is also pointed to by a blue hand icon.

Istruzioni su come accedere al portale e votare online



In qualsiasi momento l'utente può richiedere Assistenza Online cliccando sul pulsante «**Aiuto**» in alto a destra.



Istruzioni su come accedere al portale e votare online



Assistenza Online

Hai a disposizione **un'interfaccia dedicata per richiedere assistenza**.

Descrivi per iscritto il **motivo della tua richiesta di supporto** e inserisci la tua email e/o un recapito telefonico. Verrai prontamente ricontattato da uno dei nostri tecnici

